MI TÖRTÉNIK
A VÉRPLAZMA ADÁSAKOR:

1



A **DONOR BEJELENTKEZIK** a recepción és **BEMUTATJA A SZEMÉLYAZONOSÍTÓ IGAZOLVÁNYÁT**, és igazolja jelenlegi lakcímét.

2

A donor ezután néhány perc alatt kitölti a **KORÁBBI VÉRADÁSAIRÓL SZÓLÓ KÉRDŐÍVET**.

3

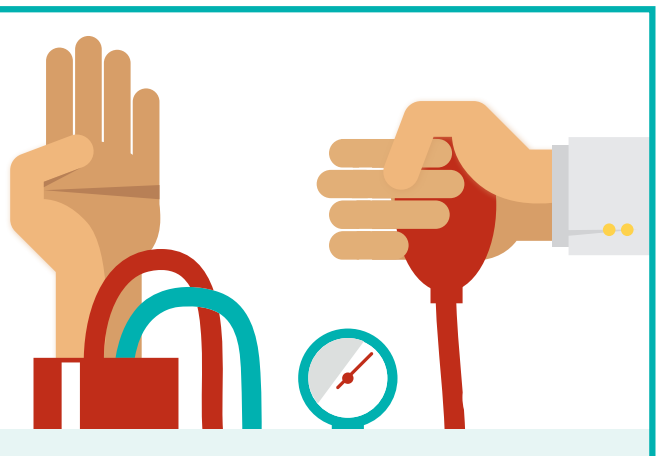

A donor **SZŰRŐVIZSGÁLATON** és egy elso **VÉRVIZSGÁLATON** esik át.

4

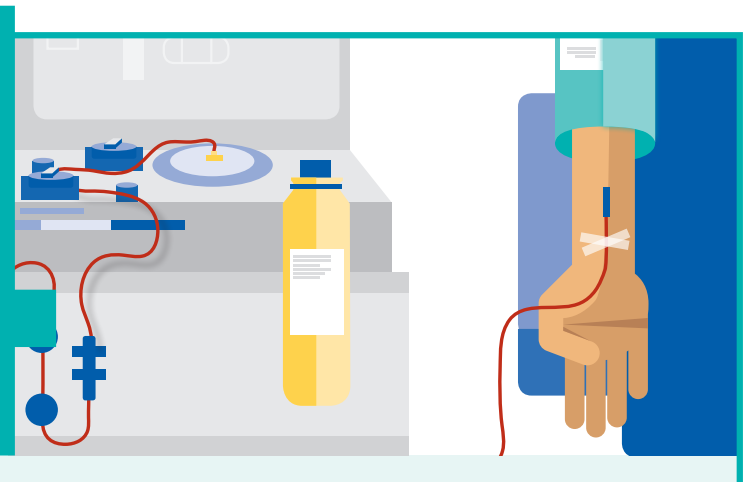

A plazmaadás a **PLAZMAFERÉZISES ELJÁRÁSSAL** történik. E folyamat során teljes vért vesznek le, amiből eltávolítják a plazmát, a vér többi komponensét pedig visszajuttatják a donor szervezetébe.

5

Minden vérplazmaadás **EGYEDI AZONOSÍTÓT KAP NYOMON KÖVETHETŐSÉGE ÉRDEKÉBEN** a teljes folyamat során.

6

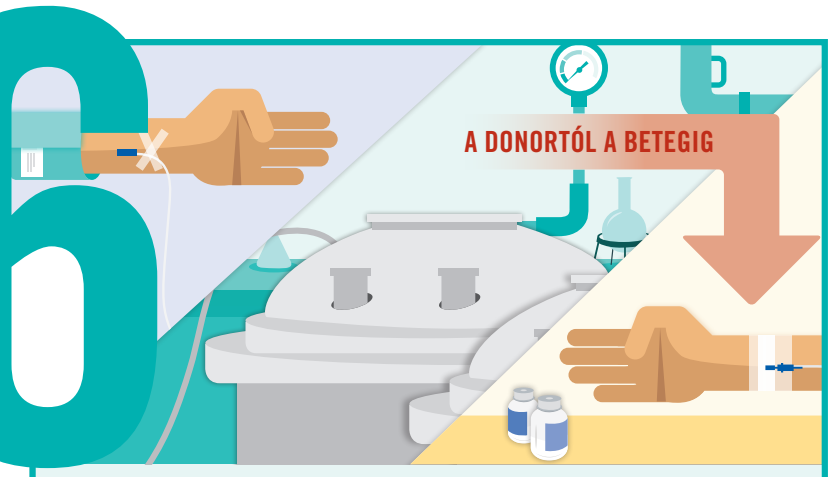

Az új donornak 6 hónapon belül vissza kell térnie a centrumba és újra plazmát adni ahhoz, hogy ebből a két plazmaadásból **ÉLETMENTŐ GYÓGYSZERES KEZELÉS** váljon lehetővé. A donornak ezenkívül két különbözö alkalommal **ORVOSI SZÜRÖVIZSGÁLATON ÉS VÉRREL ÁTVIHETŐ VÍRUSOKRA IRÁNYULÓ SZÜRÖVIZSGÁLATON KELL ÁTESNIE** ahhoz, hogy minösített donor lehessen. Ezzel biztosítható, hogy a vérplazmát kizárólag egészséges donoroktól gyüjtsék.

PPTA
Plasma Protein Therapeutics Association

INTERNATIONAL PLASMA AWARENESS WEEK

TOVÁBBI INFORMÁCIÓKÉRT ÉS A PLAZMAADÁS MÓDJÁNAK MEGISMERÉSÉÉRT LÁTOGASSON EL IDE: **WWW.DONATINGPLASMA.ORG.**